



SANTA TEREZA DO OESTE- PR

PREFEITURA MUNICIPAL DE SANTA TEREZA
DO OESTE DO ESTADO DO PARANÁ - PR

Agente Administrativo

EDITAL DE ABERTURA
N.º 01/2022

CÓD: SL087NV-22-
7908433229797

Como passar em um concurso público?

Todos nós sabemos que é um grande desafio ser aprovado em concurso público, dessa maneira é muito importante o concurseiro estar focado e determinado em seus estudos e na sua preparação. É verdade que não existe uma fórmula mágica ou uma regra de como estudar para concursos públicos, é importante cada pessoa encontrar a melhor maneira para estar otimizando sua preparação.

Algumas dicas podem sempre ajudar a elevar o nível dos estudos, criando uma motivação para estudar. Pensando nisso, a Solução preparou esta introdução com algumas dicas que irão fazer toda a diferença na sua preparação.

Então mãos à obra!

- Esteja focado em seu objetivo: É de extrema importância você estar focado em seu objetivo: a aprovação no concurso. Você vai ter que colocar em sua mente que sua prioridade é dedicar-se para a realização de seu sonho;
- Não saia atirando para todos os lados: Procure dar atenção a um concurso de cada vez, a dificuldade é muito maior quando você tenta focar em vários certames, pois as matérias das diversas áreas são diferentes. Desta forma, é importante que você defina uma área e especializando-se nela. Se for possível realize todos os concursos que saírem que englobe a mesma área;
- Defina um local, dias e horários para estudar: Uma maneira de organizar seus estudos é transformando isso em um hábito, determinado um local, os horários e dias específicos para estudar cada disciplina que irá compor o concurso. O local de estudo não pode ter uma distração com interrupções constantes, é preciso ter concentração total;
- Organização: Como dissemos anteriormente, é preciso evitar qualquer distração, suas horas de estudos são inegociáveis. É praticamente impossível passar em um concurso público se você não for uma pessoa organizada, é importante ter uma planilha contendo sua rotina diária de atividades definindo o melhor horário de estudo;
- Método de estudo: Um grande aliado para facilitar seus estudos, são os resumos. Isso irá te ajudar na hora da revisão sobre o assunto estudado. É fundamental que você inicie seus estudos antes mesmo de sair o edital, buscando editais de concursos anteriores. Busque refazer a provas dos concursos anteriores, isso irá te ajudar na preparação.
- Invista nos materiais: É essencial que você tenha um bom material voltado para concursos públicos, completo e atualizado. Esses materiais devem trazer toda a teoria do edital de uma forma didática e esquematizada, contendo exercícios para praticar. Quanto mais exercícios você realizar, melhor será sua preparação para realizar a prova do certame;
- Cuide de sua preparação: Não são só os estudos que são importantes na sua preparação, evite perder sono, isso te deixará com uma menor energia e um cérebro cansado. É preciso que você tenha uma boa noite de sono. Outro fator importante na sua preparação, é tirar ao menos 1 (um) dia na semana para descanso e lazer, renovando as energias e evitando o estresse.

A motivação é a chave do sucesso na vida dos concurseiros. Compreendemos que nem sempre é fácil, e às vezes bate aquele desânimo com vários fatores ao nosso redor. Porém tenha garra ao focar na sua aprovação no concurso público dos seus sonhos.

Como dissemos no começo, não existe uma fórmula mágica, um método infalível. O que realmente existe é a sua garra, sua dedicação e motivação para realizar o seu grande sonho de ser aprovado no concurso público. Acredite em você e no seu potencial.

A Solução tem ajudado, há mais de 36 anos, quem quer vencer a batalha do concurso público. **Vamos juntos!**

Língua Portuguesa

1. Compreensão e interpretação de textos.....	7
2. Ortografia oficial, incluindo as alterações promovidas pelo Novo Acordo Ortográfico.....	21
3. Flexão em gênero e número dos substantivos e adjetivos. Emprego de conectivos, pronomes e numerais e advérbios. Conjugação e emprego de verbos.....	21
4. Acentuação gráfica, incluindo as alterações promovidas pelo Novo Acordo Ortográfico.....	25
5. Emprego de crase.....	25
6. Colocação pronominal.....	26
7. Concordância nominal e verbal.....	27
8. Regência nominal e verbal.....	27
9. Emprego de sinônimos, antônimos, homônimos e parônimos.....	28
10. Sintaxe da oração (período simples: termos essenciais, integrantes e acessórios da oração) e do período (período composto por coordenação e por subordinação).....	28
11. Processos de formação de palavras.....	31
12. Empregos dos sinais de pontuação.....	33

Matemática

1. Análise e interpretação de gráficos e tabelas envolvendo dados numéricos.....	39
2. Sistema legal de unidades de medida de massa e comprimento no Brasil.....	41
3. Operações básicas com números inteiros, fracionários e decimais.....	46
4. Geometria: perímetro, área e volume das principais figuras geométricas.....	48
5. Regra de três simples e composta.....	53
6. Razão. Proporção.....	54
7. Porcentagem.....	55
8. Juros simples.....	56
9. Equações: 1º grau, 2º grau e sistemas.....	57
10. Relações métricas e trigonométricas no triângulo retângulo.....	60

Conhecimentos Gerais

1. Noções gerais sobre a vida econômica, social, política, tecnológica, relações exteriores, segurança e ecologia com as diversas áreas correlatas do conhecimento juntamente com suas vinculações histórico-geográficas em nível nacional e internacional...	67
2. História do Brasil.....	67
3. Problemas ambientais.....	89
4. Espaço natural paranaense: relevo, hidrografia e recursos minerais e energéticos. Aspectos históricos do Estado.....	99
5. Atualidades em diversas áreas, como: saúde, segurança, transportes, política, economia, sociedade, educação, tecnologia, energia e relações internacionais. As transformações políticas no mundo contemporâneo.....	110
6. Desenvolvimento urbano e impactos ambientais nas metrópoles brasileiras.....	111
7. A sustentabilidade a conservação do meio ambiente e os problemas ambientais.....	116

Conhecimentos Específicos Agente Administrativo

1. Relações interpessoais.....	131
2. Postura e atendimento ao público. Apresentação pessoal.....	131
3. Noções Básicas de Relações Humanas no Trabalho.....	135
4. Código de Ética do Servidor Público (Decreto 1171/94).....	136
5. Constituição Federal.....	139
6. Serviços públicos: conceitos, elementos de definição, princípios, classificação.....	232
7. Redação oficial: características e tipos.....	243
8. Atos e contratos administrativos. Lei 8666/93 e suas alterações e complementações. Lei Federal nº 14.133/21.....	251
9. Lei Complementar Nº 101/2000 – Lei de Responsabilidade Fiscal.....	280
10. Informática: Sistema Operacional Windows, Conhecimento sobre o pacote Microsoft Office (Word, Excel, PowerPoint), Internet, Anti-vírus.....	295

Busca de sentidos

Para a busca de sentidos do texto, pode-se retirar do mesmo os **tópicos frasais** presentes em cada parágrafo. Isso auxiliará na apreensão do conteúdo exposto.

Isso porque é ali que se fazem necessários, estabelecem uma relação hierárquica do pensamento defendido, retomando ideias já citadas ou apresentando novos conceitos.

Por fim, concentre-se nas ideias que realmente foram explicitadas pelo autor. Textos argumentativos não costumam conceder espaço para divagações ou hipóteses, supostamente contidas nas entrelinhas. Deve-se ater às ideias do autor, o que não quer dizer que o leitor precise ficar preso na superfície do texto, mas é fundamental que não sejam criadas suposições vagas e inespecíficas.

Importância da interpretação

A prática da leitura, seja por prazer, para estudar ou para se informar, aprimora o vocabulário e dinamiza o raciocínio e a interpretação. A leitura, além de favorecer o aprendizado de conteúdos específicos, aprimora a escrita.

Uma interpretação de texto assertiva depende de inúmeros fatores. Muitas vezes, apressados, descuidamo-nos dos detalhes presentes em um texto, achamos que apenas uma leitura já se faz suficiente. Interpretar exige paciência e, por isso, sempre releia o texto, pois a segunda leitura pode apresentar aspectos surpreendentes que não foram observados previamente. Para auxiliar na busca de sentidos do texto, pode-se também retirar dele os **tópicos frasais** presentes em cada parágrafo, isso certamente auxiliará na apreensão do conteúdo exposto. Lembre-se de que os parágrafos não estão organizados, pelo menos em um bom texto, de maneira aleatória, se estão no lugar que estão, é porque ali se fazem necessários, estabelecendo uma relação hierárquica do pensamento defendido, retomando ideias já citadas ou apresentando novos conceitos.

Concentre-se nas ideias que de fato foram explicitadas pelo autor: os textos argumentativos não costumam conceder espaço para divagações ou hipóteses, supostamente contidas nas entrelinhas. Devemos nos ater às ideias do autor, isso não quer dizer que você precise ficar preso na superfície do texto, mas é fundamental que não criemos, à revelia do autor, suposições vagas e inespecíficas. Ler com atenção é um exercício que deve ser praticado à exaustão, assim como uma técnica, que fará de nós leitores proficientes.

Diferença entre compreensão e interpretação

A compreensão de um texto é fazer uma análise objetiva do texto e verificar o que realmente está escrito nele. Já a interpretação imagina o que as ideias do texto têm a ver com a realidade. O leitor tira conclusões subjetivas do texto.

Gêneros Discursivos

Romance: descrição longa de ações e sentimentos de personagens fictícios, podendo ser de comparação com a realidade ou totalmente irreal. A diferença principal entre um romance e uma novela é a extensão do texto, ou seja, o romance é mais longo. No romance nós temos uma história central e várias histórias secundárias.

Conto: obra de ficção onde é criado seres e locais totalmente imaginário. Com linguagem linear e curta, envolve poucas personagens, que geralmente se movimentam em torno de uma única ação, dada em um só espaço, eixo temático e conflito. Suas ações encaminham-se diretamente para um desfecho.

Novela: muito parecida com o conto e o romance, diferenciado por sua extensão. Ela fica entre o conto e o romance, e tem a história principal, mas também tem várias histórias secundárias. O

tempo na novela é baseada no calendário. O tempo e local são definidos pelas histórias dos personagens. A história (enredo) tem um ritmo mais acelerado do que a do romance por ter um texto mais curto.

Crônica: texto que narra o cotidiano das pessoas, situações que nós mesmos já vivemos e normalmente é utilizado a ironia para mostrar um outro lado da mesma história. Na crônica o tempo não é relevante e quando é citado, geralmente são pequenos intervalos como horas ou mesmo minutos.

Poesia: apresenta um trabalho voltado para o estudo da linguagem, fazendo-o de maneira particular, refletindo o momento, a vida dos homens através de figuras que possibilitam a criação de imagens.

Editorial: texto dissertativo argumentativo onde expressa a opinião do editor através de argumentos e fatos sobre um assunto que está sendo muito comentado (polêmico). Sua intenção é convencer o leitor a concordar com ele.

Entrevista: texto expositivo e é marcado pela conversa de um entrevistador e um entrevistado para a obtenção de informações. Tem como principal característica transmitir a opinião de pessoas de destaque sobre algum assunto de interesse.

Cantiga de roda: gênero empírico, que na escola se materializa em uma concretude da realidade. A cantiga de roda permite as crianças terem mais sentido em relação a leitura e escrita, ajudando os professores a identificar o nível de alfabetização delas.

Receita: texto instrucional e injuntivo que tem como objetivo de informar, aconselhar, ou seja, recomendam dando uma certa liberdade para quem recebe a informação.

DISTINÇÃO DE FATO E OPINIÃO SOBRE ESSE FATO

Fato

O fato é algo que aconteceu ou está acontecendo. A existência do fato pode ser constatada de modo indiscutível. O fato pode ser uma coisa que aconteceu e pode ser comprovado de alguma maneira, através de algum documento, números, vídeo ou registro.

Exemplo de fato:

A mãe foi viajar.

Interpretação

É o ato de dar sentido ao fato, de entendê-lo. Interpretamos quando relacionamos fatos, os comparamos, buscamos suas causas, previmos suas consequências.

Entre o fato e sua interpretação há uma relação lógica: se apontamos uma causa ou consequência, é necessário que seja plausível. Se comparamos fatos, é preciso que suas semelhanças ou diferenças sejam detectáveis.

Exemplos de interpretação:

A mãe foi viajar porque considerou importante estudar em outro país.

A mãe foi viajar porque se preocupava mais com sua profissão do que com a filha.

Opinião

A opinião é a avaliação que se faz de um fato considerando um juízo de valor. É um julgamento que tem como base a interpretação que fazemos do fato.

Nossas opiniões costumam ser avaliadas pelo grau de coerência que mantêm com a interpretação do fato. É uma interpretação do fato, ou seja, um modo particular de olhar o fato. Esta opinião pode alterar de pessoa para pessoa devido a fatores socioculturais.

Exemplos de opiniões que podem decorrer das interpretações anteriores:

A mãe foi viajar porque considerou importante estudar em outro país. Ela tomou uma decisão acertada.

A mãe foi viajar porque se preocupava mais com sua profissão do que com a filha. Ela foi egoísta.

Muitas vezes, a interpretação já traz implícita uma opinião.

Por exemplo, quando se mencionam com ênfase consequências negativas que podem advir de um fato, se enaltecem previsões positivas ou se faz um comentário irônico na interpretação, já estamos expressando nosso julgamento.

É muito importante saber a diferença entre o fato e opinião, principalmente quando debatemos um tema polêmico ou quando analisamos um texto dissertativo.

Exemplo:

A mãe viajou e deixou a filha só. Nem deve estar se importando com o sofrimento da filha.

ESTRUTURAÇÃO DO TEXTO E DOS PARÁGRAFOS

Uma boa redação é dividida em ideias relacionadas entre si ajustadas a uma ideia central que norteia todo o pensamento do texto. Um dos maiores problemas nas redações é estruturar as ideias para fazer com que o leitor entenda o que foi dito no texto. Fazer uma estrutura no texto para poder guiar o seu pensamento e o do leitor.

Parágrafo

O parágrafo organizado em torno de uma ideia-núcleo, que é desenvolvida por ideias secundárias. O parágrafo pode ser formado por uma ou mais frases, sendo seu tamanho variável. No texto dissertativo-argumentativo, os parágrafos devem estar todos relacionados com a tese ou ideia principal do texto, geralmente apresentada na introdução.

Embora existam diferentes formas de organização de parágrafos, os textos dissertativo-argumentativos e alguns gêneros jornalísticos apresentam uma estrutura-padrão. Essa estrutura consiste em três partes: a ideia-núcleo, as ideias secundárias (que desenvolvem a ideia-núcleo) e a conclusão (que reafirma a ideia-básica). Em parágrafos curtos, é raro haver conclusão.

Introdução: faz uma rápida apresentação do assunto e já traz uma ideia da sua posição no texto, é normalmente aqui que você irá identificar qual o problema do texto, o porque ele está sendo escrito. Normalmente o tema e o problema são dados pela própria prova.

Desenvolvimento: elabora melhor o tema com argumentos e ideias que apoiem o seu posicionamento sobre o assunto. É possível usar argumentos de várias formas, desde dados estatísticos até citações de pessoas que tenham autoridade no assunto.

Conclusão: faz uma retomada breve de tudo que foi abordado e conclui o texto. Esta última parte pode ser feita de várias maneiras diferentes, é possível deixar o assunto ainda aberto criando uma pergunta reflexiva, ou concluir o assunto com as suas próprias conclusões a partir das ideias e argumentos do desenvolvimento.

Outro aspecto que merece especial atenção são os conectores. São responsáveis pela coesão do texto e tornam a leitura mais fluente, visando estabelecer um encadeamento lógico entre as ideias e servem de ligação entre o parágrafo, ou no interior do período, e o tópico que o antecede.

Saber usá-los com precisão, tanto no interior da frase, quanto ao passar de um enunciado para outro, é uma exigência também para a clareza do texto.

Sem os conectores (pronomes relativos, conjunções, advérbios, preposições, palavras denotativas) as ideias não fluem, muitas vezes o pensamento não se completa, e o texto torna-se obscuro, sem coerência.

Esta estrutura é uma das mais utilizadas em textos argumentativos, e por conta disso é mais fácil para os leitores.

Existem diversas formas de se estruturar cada etapa dessa estrutura de texto, entretanto, apenas segui-la já leva ao pensamento mais direto.

NÍVEIS DE LINGUAGEM

Definição de linguagem

Linguagem é qualquer meio sistemático de comunicar ideias ou sentimentos através de signos convencionais, sonoros, gráficos, gestuais etc. A linguagem é individual e flexível e varia dependendo da idade, cultura, posição social, profissão etc. A maneira de articular as palavras, organizá-las na frase, no texto, determina nossa linguagem, nosso estilo (forma de expressão pessoal).

As inovações linguísticas, criadas pelo falante, provocam, com o decorrer do tempo, mudanças na estrutura da língua, que só as incorporam muito lentamente, depois de aceitas por todo o grupo social. Muitas novidades criadas na linguagem não vingam na língua e caem em desuso.

Língua escrita e língua falada

A língua escrita não é a simples reprodução gráfica da língua falada, por que os sinais gráficos não conseguem registrar grande parte dos elementos da fala, como o timbre da voz, a entonação, e ainda os gestos e a expressão facial. Na realidade a língua falada é mais descontraída, espontânea e informal, porque se manifesta na conversação diária, na sensibilidade e na liberdade de expressão do falante. Nessas situações informais, muitas regras determinadas pela língua padrão são quebradas em nome da naturalidade, da liberdade de expressão e da sensibilidade estilística do falante.

Linguagem popular e linguagem culta

Podem valer-se tanto da linguagem popular quanto da linguagem culta. Obviamente a linguagem popular é mais usada na fala, nas expressões orais cotidianas. Porém, nada impede que ela esteja presente em poesias (o Movimento Modernista Brasileiro procurou valorizar a linguagem popular), contos, crônicas e romances em que o diálogo é usado para representar a língua falada.

Linguagem Popular ou Coloquial

Usada espontânea e fluentemente pelo povo. Mostra-se quase sempre rebelde à norma gramatical e é carregada de vícios de linguagem (solecismo – erros de regência e concordância; barbarismo – erros de pronúncia, grafia e flexão; ambiguidade; cacofonia; pleonismo), expressões vulgares, gírias e preferência pela coordenação, que ressalta o caráter oral e popular da língua. A linguagem popular está presente nas conversas familiares ou entre amigos, anedotas, irradiação de esportes, programas de TV e auditório, novelas, na expressão dos estados emocionais etc.

A Linguagem Culta ou Padrão

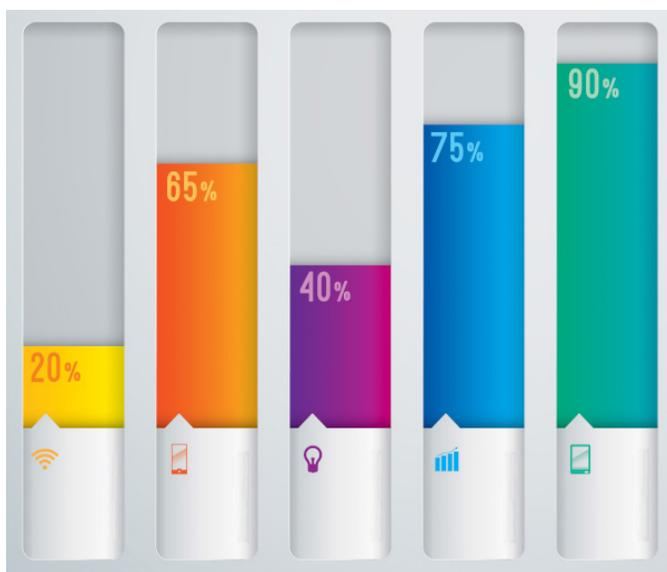
É ensinada nas escolas e serve de veículo às ciências em que se apresenta com terminologia especial. É usada pelas pessoas instruídas das diferentes classes sociais e caracteriza-se pela obediência às normas gramaticais. Mais comumente usada na linguagem escrita e literária, reflete prestígio social e cultural. É mais artificial, mais estável, menos sujeita a variações. Está presente nas aulas, conferências, sermões, discursos políticos, comunicações científicas, noticiários de TV, programas culturais etc.

Veja que nesse tipo de gráfico é possível ter uma melhor noção a respeito do crescimento ou do decréscimo dos rendimentos da empresa.

• **Gráfico de Barras**

Tem como objetivo comparar os dados de determinada amostra utilizando retângulos de mesma largura e altura. Altura essa que deve ser proporcional ao dado envolvido, isto é, quanto maior a frequência do dado, maior deve ser a altura do retângulo.

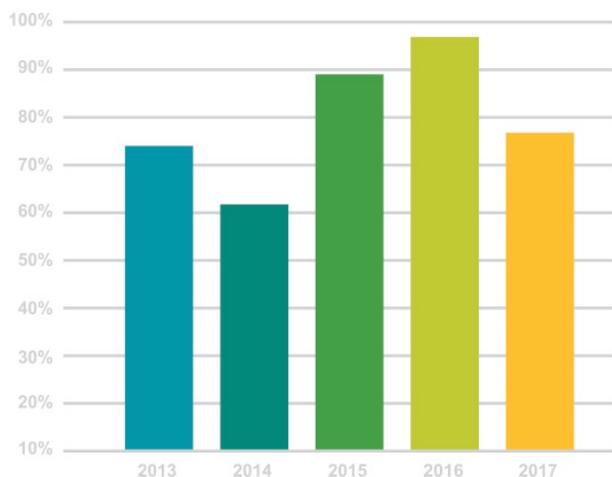
Exemplo: Imagine que determinada pesquisa tem por objetivo analisar o percentual de determinada população que acesse ou tenha: internet, energia elétrica, rede celular, aparelho celular ou tablet. Os resultados dessa pesquisa podem ser dispostos em um gráfico como este:



• **Gráfico de Colunas**

Seu estilo é semelhante ao do gráfico de barras, sendo utilizado para a mesma finalidade. O gráfico de colunas então é usado quando as legendas forem curtas, a fim de não deixar muitos espaços em branco no gráfico de barra.

Exemplo: Este gráfico está, de forma genérica, quantificando e comparando determinada grandeza ao longo de alguns anos.



• **Gráfico de Setor**

É utilizado para representar dados estatísticos com um círculo dividido em setores, as áreas dos setores são proporcionais às frequências dos dados, ou seja, quanto maior a frequência, maior a área do setor circular.

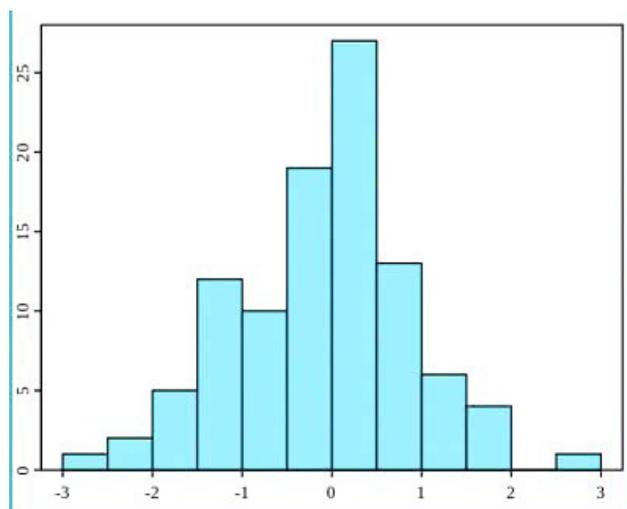
Exemplo: Este exemplo, de forma genérica, está apresentando diferentes variáveis com frequências diversas para determinada grandeza, a qual pode ser, por exemplo, a porcentagem de votação em candidatos em uma eleição.



• **Histograma**

O Histograma é uma ferramenta de análise de dados que apresenta diversos retângulos justapostos (barras verticais)².

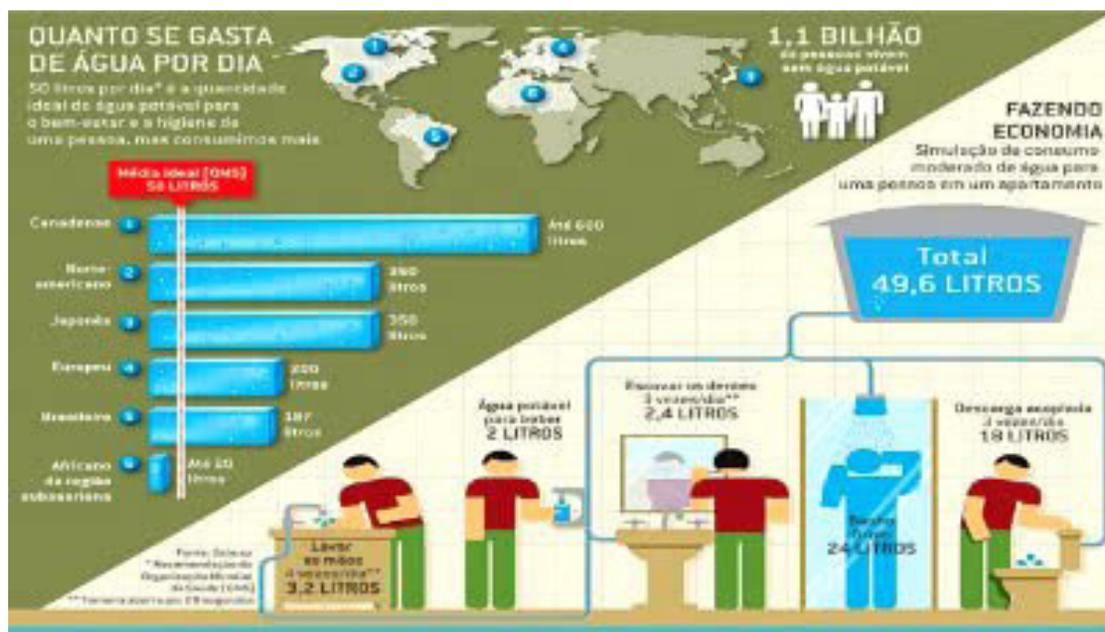
Por esse motivo, ele se assemelha ao gráfico de colunas, entretanto, o histograma não apresenta espaço entre as barras.



² <https://www.todamateria.com.br/tipos-de-graficos/>

• **Infográficos**

Os infográficos representam a união de uma imagem com um texto informativo. As imagens podem conter alguns tipos de gráficos.



— **Tabelas**

As tabelas são usadas para organizar algumas informações ou dados. Da mesma forma que os gráficos, elas facilitam o entendimento, por meio de linhas e colunas que separam os dados.

Veja tabela de exemplos, com base no salário mínimo de R\$788,00.

Meses trabalhados (dias)	Valor Abono
1 (30 a 44)	R\$ 65,67
2 (45 a 74)	R\$ 131,33
3 (75 a 104)	R\$ 197,00
4 (105 a 134)	R\$ 262,67
5 (135 a 164)	R\$ 328,33
6 (165 a 194)	R\$ 394,00
7 (195 a 224)	R\$ 459,67
8 (225 a 254)	R\$ 525,33
9 (255 a 284)	R\$ 591,00
10 (285 a 314)	R\$ 656,67
11 (315 a 344)	R\$ 722,33
12 (345 a 365)	R\$ 788,00

Sendo assim, são usadas para melhor visualização de informações em diversas áreas do conhecimento. Também são muito frequentes em concursos e vestibulares.

SISTEMA LEGAL DE UNIDADES DE MEDIDA DE MASSA E COMPRIMENTO NO BRASIL

As unidades de medida são modelos estabelecidos para medir diferentes grandezas, tais como comprimento, capacidade, massa, tempo e volume³.

O Sistema Internacional de Unidades (SI) define a unidade padrão de cada grandeza. Baseado no sistema métrico decimal, o SI surgiu da necessidade de uniformizar as unidades que são utilizadas na maior parte dos países.

— **Medidas de Comprimento**

Existem várias medidas de comprimento, como por exemplo a jarda, a polegada e o pé.

No SI a unidade padrão de comprimento é o metro (m). Atualmente ele é definido como o comprimento da distância percorrida pela luz no vácuo durante um intervalo de tempo de 1/299.792.458 de um segundo.

3 <https://www.todamateria.com.br/unidades-de-medida/>

pau-brasil. Estes primeiros portugueses que vieram para cá circularam apenas em territórios litorâneos. Ficavam alguns dias ou meses e logo retornavam para Portugal. Como não construíram residências, ou seja, não se fixaram no território, não houve colonização nesta época.

Neste período também ocorreram os primeiros contatos com os indígenas que habitavam o território brasileiro. Os portugueses começaram a usar a mão-de-obra indígena na exploração do pau-brasil. Em troca, ofereciam objetos de pequeno valor que fascinavam os nativos como, por exemplo, espelhos, apitos, chocalhos, etc.

O início da colonização

Preocupado com a possibilidade real de invasão do Brasil por outras nações (holandeses, ingleses e franceses), o rei de Portugal Dom João III, que ficou conhecido como “o Colonizador”, resolveu enviar ao Brasil, em 1530, a primeira expedição com o objetivo de colonizar o litoral brasileiro. Povoando, protegendo e desenvolvendo a colônia, seria mais difícil de perdê-la para outros países. Assim, chegou ao Brasil a expedição chefiada por Martim Afonso de Souza com as funções de estabelecer núcleos de povoamento no litoral, explorar metais preciosos e proteger o território de invasores. Teve início assim a efetiva colonização do Brasil.

Nomeado capitão-mor pelo rei, cabia também à Martim Afonso de Souza nomear funcionários e distribuir sesmarias (lotes de terras) à portugueses que quisessem participar deste novo empreendimento português.

A colonização do Brasil teve início em 1530 e passou por fases (ciclos) relacionadas à exploração, produção e comercialização de um determinado produto.

Vale ressaltar que a colonização do Brasil não foi pacífica, pois teve como características principais a exploração territorial, uso de mão-de-obra escrava (indígena e africana), utilização de violência para conter movimentos sociais e apropriação de terras indígenas.

O conceito mais sintético que podemos explorar é o que define como Regime Colonial, uma estrutura econômica mercantilista que concentra um conjunto de relações entre metrópoles e colônias. O fim último deste sistema consistia em proporcionar às metrópoles um fluxo econômico favorável que adviesse das atividades desenvolvidas na colônia.

Neste sentido a economia colonial surgia como complementar da economia metropolitana europeia, de forma que permitisse à metrópole enriquecer cada vez mais para fazer frente às demais nações europeias.

De forma simplificada, o Pacto ou Sistema Colonial definia uma série de considerações que prevaleceriam sobre quaisquer outras vigentes. A colônia só podia comercializar com a metrópole, fornecer-lhe o que necessitasse e dela comprar os produtos manufaturados. Era proibido na colônia o estabelecimento de qualquer tipo de manufatura que pudesse vir a concorrer com a produção da metrópole. Qualquer transação comercial fora dessa norma era considerada contrabando, sendo reprimido de acordo com a lei portuguesa.

A economia colonial era organizada com o objetivo de permitir a acumulação primitiva de capitais na metrópole. O mecanismo que tornava isso possível era o exclusivismo nas relações comerciais ou monopólio, gerador de lucros adicionais (sobre-lucro).

As relações comerciais estabelecidas eram: a metrópole venderia seus produtos o mais caro possível para a colônia e deveria comprar pelos mais baixos preços possíveis a produção colonial, gerando assim o sobre-lucro.

Fernando Novais em seu livro Portugal e Brasil na crise do Antigo Sistema Colonial ressalta o papel fundamental do comércio para a existência dos impérios ultramarinos:

O comércio foi de fato o nervo da colonização do Antigo Regime, isto é, para incrementar as atividades mercantis processava-se a ocupação, povoamento e valorização das novas áreas. E aqui ressalta de novo o sentido que indicamos antes da colonização da época Moderna; indo em curso na Europa a expansão da economia de mercado, com a mercantilização crescente dos vários setores produtivos antes à margem da circulação de mercadorias – a produção colonial, isto é, a produção de núcleos criados na periferia de centros dinâmicos europeus para estimulá-los, era uma produção mercantil, ligada às grandes linhas do tráfico internacional. Só isso já indicaria o sentido da colonização como peça estimuladora do capitalismo mercantil, mas o comércio colonial era mais o comércio exclusivo da metrópole, gerador de super-lucros, o que completa aquela caracterização.

Para que este sistema pudesse funcionar era necessário que existissem formas de exploração do trabalho que permitissem a concentração de renda nas mãos da classe dominante colonial, a estrutura escravista permitia esta acumulação de renda em alto grau: quando a maior parte do excedente seguia rumo à metrópole, uma parte do excedente gerado permanecia na colônia permitindo a continuidade do processo.

Importante ressaltar que as colônias encontravam-se inteiramente à mercê de impulsos provenientes da metrópole, e não podiam auto estimular-se economicamente. A economia agro-exportadora de açúcar brasileira atendeu aos estímulos do centro econômico dominante. Este sistema colonial mercantilista ao funcionar plenamente acabou criando as condições de sua própria crise e de sua superação.

Neste ponto é interessante registrar a opinião de Ciro Flamarion Cardoso e Héctor P. Buiquióli:

O processo de acumulação prévia de capitais de fato não se limita à exploração colonial em todas as suas formas; seus aspectos decisivos de expropriação e proletarianização se dão na própria Europa, em um ambiente histórico global ao qual por certo não é indiferente à presença dos impérios ultramarinos. A superação histórica da fase da acumulação prévia de capitais foi, justamente o surgimento do capitalismo como modo de produção.

A relação Brasil-África na época do Sistema Colonial Português.

A princípio parece fácil descrever as relações econômicas entre metrópole e colônia, mas devemos entender que o Sistema Colonial se trata de uma teia de relações comerciais bem mais complexa e nem sempre fácil de identificar.

Os portugueses detinham o controle do tráfico de escravos entre a África e o Brasil, estabelecia-se uma estrutura de comércio que fogue um pouco ao modelo apresentado anteriormente.

Traficantes portugueses aportavam no Brasil onde adquiriam fumo e aguardente (geribita), daí partiam para Angola e Luanda onde negociariam estes produtos em troca de cativos. A cachaça era produzida principalmente em Pernambuco, na Bahia e no Rio de Janeiro; o fumo era produzido principalmente na Bahia. A importância destes produtos se dá em torno do seu papel central nas estratégias de negociação para a transação de escravos nos sertões africanos.

A geribita tinha diversos atributos que a tornavam imbatível em relação aos outros produtos trocados por escravos. A cachaça é considerada um subproduto da produção açucareira e por isso apresentava uma grande vantagem devido ao baixíssimo custo de produção, lucravam os donos de engenho que produziam a cachaça

e os traficantes portugueses que faziam a troca por cativos na África, além é claro do elevado teor alcoólico da bebida (em torno de 60%) que a tornava altamente popular entre seus consumidores.

O interessante de se observar é que do ponto de vista do controle do tráfico, o efeito mais importante das geribitas foi transferi-lo para os comerciantes brasileiros. Os brasileiros acabaram usando a cachaça para quebrar o monopólio dos comerciantes metropolitanos que em sua maioria preferia comercializar usando o vinho português como elemento de troca por cativos.

Pode-se perceber que o Pacto Colonial acabou envolvendo teias de relações bem mais complexas que a dicotomia Metrôpole-Colônia, o comércio intercolonial também existiu, talvez de forma mais frequente do que se imagina. Na questão das manufaturas as coisas se complicavam um pouco, mas não podemos esquecer do intenso contrabando que ocorria no período.

Despotismo esclarecido em Portugal

Na esfera política, a formação do Estado absolutista correspondeu a uma necessidade de centralização do poder nas mãos dos reis, para controlar a grande massa de camponeses e adequar-se ao surgimento da burguesia.

O despotismo esclarecido foi uma forma de Estado Absolutista que predominou em alguns países europeus no século XVIII. Filósofos iluministas, como Voltaire, defendiam a ideia de um regime monárquico no qual o soberano, esclarecido pelos filósofos, governaria apoiando-se no povo contra os aristocratas. Esse monarca acabaria com os privilégios injustos da nobreza e do clero e, defendendo o direito natural, tornaria todos os habitantes do país iguais perante a lei. Em países onde, o desenvolvimento econômico capitalista estava atrasado, essa teoria inspirou o despotismo esclarecido.

Os déspotas procuravam adequar seus países aos novos tempos e às novas ideias que se desenvolviam na Europa. Embora tenham feito uma leitura um pouco diferenciada dos ideais iluministas, com certeza diminuíram os privilégios considerados mais odiosos da nobreza e do clero, mas ao invés de um governo apoiado no “povo” vimos um governo apoiado na classe burguesa que crescia e se afirmava.

Em Portugal, o jovem rei D. José I “entregou” a árdua tarefa de modernizar o país nas mãos de seu principal ministro, o Marquês de Pombal. Sendo um leitor ávido dos filósofos iluministas e dos economistas ingleses, o marquês estabeleceu algumas metas que ele acreditava serem capazes de levar Portugal a alinhar-se com os países modernos e superar sua crise econômica.

A primeira atitude foi fortalecer o poder do rei, combatendo os privilégios jurídicos da nobreza e econômicos do clero (principalmente da Companhia de Jesus). Na tentativa de modernizar o país, o marquês teve de acabar com a intolerância religiosa e o poder da inquisição a fim de desenvolver a educação e o pensamento literário e científico.

Economicamente houve um aumento da exploração colonial visando libertar Portugal da dependência econômica inglesa. O Marquês de Pombal aumentou a vigilância nas colônias e combateu ainda mais o contrabando. Houve a instalação de uma maior centralização política na colônia, com a extinção das Capitânias hereditárias que acabou diminuindo a excessiva autonomia local.

Capitânias Hereditárias

As Capitânias hereditárias foi um sistema de administração territorial criado pelo rei de Portugal, D. João III, em 1534. Este sistema consistia em dividir o território brasileiro em grandes faixas e entregar a administração para particulares (principalmente nobres com relações com a Coroa Portuguesa).

Este sistema foi criado pelo rei de Portugal com o objetivo de colonizar o Brasil, evitando assim invasões estrangeiras. Ganharam o nome de Capitânias Hereditárias, pois eram transmitidas de pai para filho (de forma hereditária).

Estas pessoas que recebiam a concessão de uma capitania eram conhecidas como donatários. Tinham como missão colonizar, proteger e administrar o território. Por outro lado, tinham o direito de explorar os recursos naturais (madeira, animais, minérios).

O sistema não funcionou muito bem. Apenas as capitânias de São Vicente e Pernambuco deram certo. Podemos citar como motivos do fracasso: a grande extensão territorial para administrar (e suas obrigações), falta de recursos econômicos e os constantes ataques indígenas.

O sistema de Capitânias Hereditárias vigorou até o ano de 1759, quando foi extinto pelo Marquês de Pombal.

Capitânias Hereditárias criadas no século XVI:

- Capitania do Maranhão
- Capitania do Ceará
- Capitania do Rio Grande
- Capitania de Itamaracá
- Capitania de Pernambuco
- Capitania da Baía de Todos os Santos
- Capitania de Ilhéus
- Capitania de Porto Seguro
- Capitania do Espírito Santo
- Capitania de São Tomé
- Capitania de São Vicente
- Capitania de Santo Amaro
- Capitania de Santana

Governo Geral

Respondendo ao fracasso do sistema das capitânias hereditárias, o governo português realizou a centralização da administração colonial com a criação do governo-geral, em 1548. Entre as justificativas mais comuns para que esse primeiro sistema viesse a entrar em colapso, podemos destacar o isolamento entre as capitânias, a falta de interesse ou experiência administrativa e a própria resistência contra a ocupação territorial oferecida pelos índios.

Em vias gerais, o governador-geral deveria viabilizar a criação de novos engenhos, a integração dos indígenas com os centros de colonização, o combate do comércio ilegal, construir embarcações, defender os colonos e realizar a busca por metais preciosos. Mesmo que centralizadora, essa experiência não determinou que o governador cumprisse todas essas tarefas por si só. De tal modo, o governador-geral trouxe a criação de novos cargos administrativos.

O ouvidor-mor era o funcionário responsável pela resolução de todos os problemas de natureza judiciária e o cumprimento das leis vigentes. O chamado provedor-mor estabelecia os seus trabalhos na organização dos gastos administrativos e na arrecadação dos impostos cobrados. Além destas duas autoridades, o capitão-mor desenvolvia ações militares de defesa que estavam, principalmente, ligadas ao combate dos invasores estrangeiros e ao ataque dos nativos.

Seja na comunicação oral (fala), na comunicação escrita (textos, e-mails, chats) ou em termos de comunicação acessível (comunicação adequada para surdos, mudos, deficientes etc), a efetiva comunicabilidade de uma mensagem estabelece laços com o público, o qual se importa com transparência e veracidade das informações, bem como a clareza e concisão do que recebe.

Apresentação

Antes mesmo de apresentar-se diante do público, o indivíduo deve se preparar. Uma presença marcante pode ter impactos extremamente positivos na comunicação com possíveis clientes e colaboradores. A postura física, um corpo ereto, diz muito sobre sua própria autoestima e confiança, o que influencia diretamente na imagem da empresa a qual você representa. Uma boa aparência, um bom vestuário, adequado ao tipo de público e à empresa em que se trabalha, bem como boa higiene pessoal (cuidados com cabelos, barba, maquiagem, unhas, hálito etc) são imprescindíveis para causar uma boa primeira impressão.

O nome próprio, as credenciais e demais informações passadas pelo público são importantes, mas não passam de meras formalidades se não acompanhadas de cortesia, empatia e interesse mútuo. Aprender o nome do outro, sorrir, ser simpático e cordial durante uma apresentação entusiasmada é valoroso e pode conquistar o público antes mesmo da mensagem principal ser veiculada, o que diz muito sobre a percepção humana sobre o outro. Tratar as pessoas com respeito é básico, mas pode se fazer necessário adequar à sua linguagem para não confundir ou gerar mal entendidos que possam ser confundidos com ofensas ou depreciações; dependendo do ambiente, gírias e expressões mais informais não cabem, em outros, porém, um linguajar mais informal aproxima o indivíduo de seu público.

De todo modo, apresentar-se tem a ver com mais do que apenas o “olá” inicial. Vai além do aperto de mão, que deve ser firme e confiante. Vai além do sorriso e de uma boa aparência. Diz respeito a importar-se com o outro a ponto de ser sua melhor versão e estar em seu melhor estado. Um outro fator de extrema importância é a pontualidade, ao chegar com antecedência, você se apresenta como um indivíduo comprometido e sério que se importa com o tempo disponibilizado pelo outro para ouvi-lo.

Atenção

Ser atento está ligado a ter olhos para os detalhes e ter ouvidos abertos para o outro. Prestar atenção no que o outro diz, oferecer ajuda, observar a forma como o público se comunica ou reage diante do que você propõe é primordial para estabelecer relação e até relacionamento com ele. Um atendente sempre fica em evidência e os olhos ou ouvidos se voltam para ele quase que completamente durante seu trabalho. Sendo assim, olhar nos olhos e demonstrar interesse no público, colocando-se em seu lugar e fazendo com que ele perceba que ele está sendo compreendido, são técnicas que ajudam o próprio colaborador ou atendente a identificar o que seu público espera, deseja, sente e se ele está ou não aberto ao que se está comunicando.

Uma boa comunicação é feita quando emissor e receptor da mensagem invertem papéis em diversos momentos, tomando um o lugar do outro diante da prática comunicativa. No entanto, durante o atendimento ao público, é possível que uma parte seja muito mais ativa que a outra neste processo. É, porém dever do atendente mediar esta situação e tomar posição de falante ativo, quando necessário, mas recuando para ser um bom ouvinte das necessida-

des do cliente, em outros momentos, a fim de ser um bom solucionador de problemas. Estar atento ao andamento da conversa é de suma importância.

Cortesia

A cortesia é um atributo de todo homem ou mulher civilizado. E quanto ao termo civilizado, este não se propõe aqui como um contraponto ao selvagem, pois até mesmo animais selvagens sabem agir de forma cortês, mas sim à ideia da educação não escolar, ligada aos bons modos e à forma de se portar. A polidez no trato, nas palavras e na maneira de pronunciar palavras e opiniões, a amabilidade e a compreensão são adjetivos que qualificam um excelente profissional.

Atender o público não é fácil; ouvem-se mil e uma histórias de clientes rudes, grosseiros e hostis que fazem funcionários saírem chorando diante de tamanha grosseria ou até chorando por conta da pressão que pode existir neste trabalho. Deve-se, porém, ter em mente que ainda que o outro lado, o lado do público, não se porte de uma maneira adequada, o colaborador reflete a imagem da empresa e é responsável por parte de sua credibilidade. Ao ser cortês, prestativo, educado e gentil, o indivíduo se coloca em uma posição sublime que transpassa confiança capaz de rebater e constranger emissores de grosserias e rudezas. Gentiliza gera gentileza.

Interesse

Arelado à atenção, o interesse é expresso durante a comunicação com o público. Um dos elementos cruciais a se atentar em questão de interesse são as expressões faciais, elas demonstram nossas emoções internas de modo involuntário e podem denunciar uma atitude falsa ou errônea. Enquanto suas palavras dizem “claro, você está certo, isto é super importante”, uma expressão facial ou postura que claramente indicam desasco e desinteresse podem denunciá-lo e colocar em jogo a confiabilidade da empresa, deixando o cliente inseguro diante de suas necessidades, fazendo inclusive com que ele se questione sobre a importância do que fala ou sobre o interesse da empresa diante de seu problema, contestação ou descontentamento.

O interesse demonstrado pelo cliente não deve vir apenas quando a empresa ou os colaboradores são cobertos de elogios, mas em momentos de críticas também. As críticas e reclamações são importantes para a evolução da empresa como um todo. Demonstrar verdadeiro interesse e de fato atentar-se ao público é um desafio que vale a pena. Não basta conhecer um produto ou um serviço para realizar um bom atendimento, mas demonstrar interesse no que seu público precisa e deseja.

Presteza

Ser proativo e prestativo ao realizar um serviço, ainda mais quando se trata de seres humanos, é uma qualidade louvável. Tempos de espera muito longos em salas de bate-papo, chats, telefonemas ou mesmo pessoalmente podem cansar o cliente e passar uma má impressão de desasco. Servir café, chá, água, indicar e oferecer comodidades dos espaços disponíveis, como banheiros, lavadouros, cantinas, entre outros, podem fazer com que o cliente se sinta à vontade e veja a forma ativa como o atendente se preta à atende-lo.

Eficiência

Trabalhar com eficiência significa ser capaz, competente, produtivo e conseguir bons resultados ou rendimentos de acordo com o esperado, possivelmente ultrapassando as expectativas. Para exceder no atendimento ao público é necessário ser eficiente, ser prá-

tico na hora de comunicar e transmitir as informações, mas paciente o suficiente a ponto de deixar o público confortável e tranquilo, sabendo que está em boas mãos e pode se expressar honestamente.

A capacidade de atender e satisfazer muitos clientes é também uma qualidade de quem trabalha com eficiência. Realizar uma tarefa com o menor número de recursos possíveis no menor intervalo de tempo, com o menor índice de investimento ou dinheiro é eficiência ao máximo. Nem sempre é possível ticar todas as caixas e ser cem por cento eficiente, isso por causa da inexperiência do profissional ou porque cada caso é único e complexo e o público vai se modificando, entretanto, quando se combina, conhecimento, preparo e experiências as chances de se realizar um atendimento eficiente e ágil são muito maiores.

Tolerância

A capacidade de tolerância de um atendente irá dizer muito a respeito de sua profissionalidade e sua aptidão em exercer a função a que foi designado. Nem sempre é fácil lidar com outras pessoas, opiniões diferentes, insatisfações, problemas pessoais, temperamento, entre outros aspectos perfeitamente naturais e humanos do cotidiano podem interferir na forma como as pessoas se comunicam e expressam suas necessidades. Ter em mente que as diferenças não são impedimentos para realizar uma comunicação efetiva é o primeiro passo para se tornar um ser humano e um profissional tolerante e respeitoso.

Ainda que seja difícil se controlar diante de uma afirmação equivocada por parte do cliente, deve-se ter em mente que para ele esta pode ser a verdade e que não se deve perder a paciência, muito menos agir de forma grosseira ao corrigi-lo ou indicar outras opções e alternativas, mas aceitar a realidade. Em muitas empresas, adota-se o lema “eu entendo” entre os atendentes como um exercício de empatia no atendimento, pois muitas vezes não é possível compreender muito bem o cliente, mas é possível agir com tolerância e aceitar o que o outro diz em prol da paz, evitando conflitos desnecessários onde eles se veem iminentes.

Discrição

Diante das informações trocadas ali entre cliente e atendente, deve haver respeito. Por vezes, não se deve expor todos os procedimentos da empresa ao cliente, pois existem processos que são sigilosos, restritos aos funcionários e aos colaboradores. Do lado do público, por sua vez, também existem informações e dados dos clientes que devem ser sigilados ou resguardados, estabelecendo uma relação de confiança entre empresa e cliente, sendo o atendente o mediador desta relação.

Conduta

Conduta se refere ao modo de agir, ao comportamento de um indivíduo. A maneira como o ser humano se porta, vive e age no trabalho deve ser adequada às normas, valores e ideias da empresa. Se uma empresa espera que seus funcionários sejam pontuais e o funcionário se atrasa para o trabalho todos os dias, sua conduta não está adequada ao que a empresa espera dele.

A conduta de um colaborador, de um atendente, age como o espelho da própria empresa, pois ele carrega a imagem física real de uma marca, um nome ou um serviço, estes não possuem um rosto, nem emoções, nem comportamentos, mas o funcionário sim e por isso ele representa a instituição em que trabalha. O cliente pode não fazer distinção entre uma má postura de um único funcionário e de toda a empresa, o que pode manchar a sua reputação e fazer com que ela perca clientes diante da sua falta de credibilidade,

tudo isso pois seu colaborador não se portou adequadamente, não agiu de maneira correta, com boas intenções, com ética e de forma respeitosa.

Objetividade

Para a comunicação entre duas partes ser feita de forma efetiva é preciso que ela seja clara e objetiva. Objetividade diz respeito a comunicar de tal modo que se atinja um alvo, sem rodeios. Esta é uma característica que deve estar presente durante o atendimento ao cliente pois guia a comunicação em direção a um objetivo.

Pense em um cliente que tem alguma insatisfação em relação a um produto vendido por uma empresa. Este cliente, ao ligar para um SAC (serviço de atendimento ao cliente), por exemplo, deseja expressar a sua insatisfação à empresa não para desabafar seu descontentamento de forma gratuita, mas a fim de a empresa possa intervir, compreendendo sua função como solucionadora de problemas, tendo em mente a necessidade de manter laços entre a empresa e o consumidor em prol de suas vendas, de sua reputação e seu sucesso.

Neste exemplo, o atendente, por sua vez, deve ter objetividade enquanto comunica ao público as opções existentes e a disposição da empresa a qual representa em solucionar a questão, de modo que não restem dúvidas por parte do cliente, sem deixar nenhuma mensagem ambígua, o que pode gerar um grande mal-entendido, prejudicial para todas as partes. Quantas vezes não ouvimos falar de informações erradas ou mal expressadas por parte de atendentes que prejudicaram empresas inteiras? Este tipo de ocorrência não deve acontecer de forma alguma, pois coloca em risco todo um grupo de profissionais.

Bem como lidar com o público, lidar com a equipe interna de uma empresa também não é tarefa simples. Seres humanos são complexos e possuem peculiaridades, diferentes personalidades, se comportam de maneiras distintas e até se comunicam de diversos jeitos. Ainda assim, quanto mais uma equipe trabalha, pensa e se move em prol dos objetivos de maneira homogênea e unânime, maior a probabilidade do sucesso de uma empresa. Para tal, é preciso levar em consideração alguns pontos a serem desenvolvidos em equipe, confira.

Personalidade e relacionamento

O modo como os relacionamentos se estabelecem no trabalho devem ser exclusivamente profissionais, mas isto não significa que uma equipe não pode ser amigável ou ter qualquer tipo de proximidade amigável dentro dos padrões éticos de cada órgão, corporação ou instituição. A realidade é que é fácil fazer amizade e integrar-se com aqueles com quem possuímos mais afinidade, por questões de personalidade e interesses em comum, cujas raízes costumam estar em aspectos de fora do próprio trabalho, o que não necessariamente seria capaz fomentar e incentivar o trabalho em equipe em prol dos objetivos da empresa.

Personalidade é um aspecto da individualidade de cada pessoa responsáveis por caracterizar suas ações e reações, seu humor, sua forma de se falar, seu temperamento e questões ligadas à autoestima, extroversão ou introversão. Existem muitos tipos de personalidades em uma empresa; indivíduos mais tímidos e quietos, outros mais falantes e ativos; alguns mais sérios, reservados; outros mais engraçados e explosivos; são diversas as combinações, e nem sempre a personalidade de um integrante da equipe é equivalente a de outro, um fato que pode explicar a origem de conflitos e desavenças, que surgem quando questões pessoais são colocadas em primeiro plano em detrimento ao objetivo comum de uma equipe.